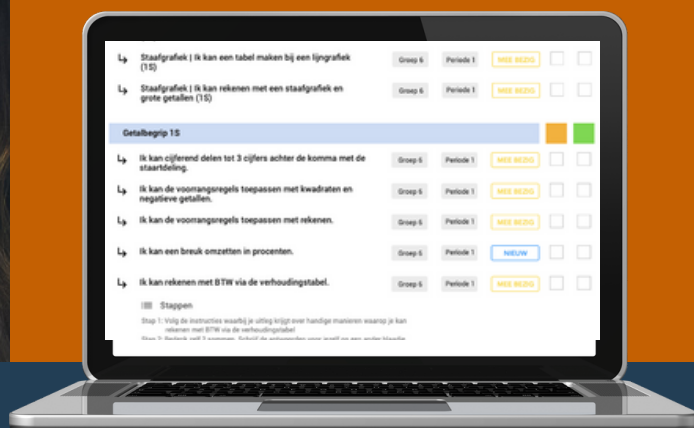




MIJNLEERLIJN



Handleiding FEATURE | Groepsoverzicht leerdoelen

© MIJNLEERLIJN B.V. 2022

NIETS UIT DEZE UITGAVE MAG WORDEN VERVEELVOUDIGD EN/OF OPENBAAR GEMAAKT WORDEN DOOR MIDDEL VAN DRUK, FOTOKOPIE, MICROFILM OF OP WELKE ANDERE WIJZE DAN OOK, ZONDER VOORAFGAANDE TOESTEMMING VAN MIJNLEERLIJN B.V.

Groepsoverzicht leerdoelen

Groepsoverzicht leerdoelen toont het aantal actieve leerdoelen per hoofd- en deelgebied van de leerlingen in de gekozen groep.

Dit inzicht kan de leerkracht gebruiken om direct te zien wat er georganiseerd moet worden in de klas. Wij noemen dit ook wel de 'to-do' lijst op het gebied van leerdoelen.

Vanuit deze pagina kan direct een passend Leerdoelenoverzicht gegenereerd worden.

Ga naar **MijnGroepen > Alle Groepen (/ Mijn Groepen) > Klik op de gewenste groep** en open **Groepsoverzicht leerdoelen**



The screenshot displays the 'MijnLeerlijn' dashboard interface. On the left is a vertical navigation menu with icons and labels: 'MijnDashboard', 'MijnGebruikers', 'MijnBasis', 'MijnGroepen', 'Alle Groepen', 'Mijn Groepen', 'Klantenservice', and 'New Features'. The 'MijnGroepen' section is expanded, showing 'Alle Groepen' and 'Mijn Groepen'. A yellow circle highlights 'Mijn Groepen', and a yellow arrow points from it to the 'Groepsoverzicht leerdoelen' tile in the main content area. The main content area features a large orange tile at the top titled 'Groepsoverzicht leerdoelen' with a sub-header icon and descriptive text. Below this is a grid of nine smaller tiles: 'GroepsProfiel', 'GroepsChat', 'GroepsNotities', 'Groepsoverzicht statussen', 'Groepsoverzicht leerdoelen' (highlighted with a yellow arrow), 'GroepsDocumenten', 'DoelensetPlan', and 'GroepsAnalyse'. Each tile contains an icon and a brief description of its function.

MijnDashboard

MijnGebruikers

MijnBasis

MijnGroepen

Alle Groepen

Mijn Groepen

Klantenservice

New Features

Groepsoverzicht leerdoelen
Bekijk het aantal actieve leerdoelen per hoofd- en deelgebied van de groepsleden. Zie welke leerdoelen je als leerkracht nog moet organiseren. Genereer vervolgens een Leerdoelenoverzicht om acties uit te voeren.

GroepsProfiel
Bekijk en wijzig hier de naam van de groep, gekoppelde leerkrachten en leerlingen en koppel een doelenset.

GroepsChat
Lees en stuur berichten naar de leden van de groep.

GroepsNotities
Lees en maak notities over de groep.

Groepsoverzicht statussen
Bekijk het aantal statussen van de groep per leerling en zie hoe de voortgang is ten opzichte van de andere groepsleden. Filter op hoofdgebied, deelgebied, niveau en periode.

Groepsoverzicht leerdoelen
Bekijk het aantal actieve leerdoelen per hoofd- en deelgebied van de groepsleden. Zie welke leerdoelen je als leerkracht nog moet organiseren. Genereer vervolgens een Leerdoelenoverzicht om acties uit te voeren.

GroepsDocumenten
Bekijk en maak hier evaluaties, handelingsplannen, groeidocumenten, OPP's enz

DoelensetPlan
Bekijk het plan van de gekoppelde Doelenset (optioneel).

GroepsAnalyse
Bekijk en voer de resultaten in van de LVS-toets om een analyse te maken op groepsniveau. Deze resultaten maken het ook mogelijk om voor de leerling een analyse te maken (optioneel).

De actieve leerdoelen in de groep

Het overzicht is gebaseerd op de **actieve statussen** ● ● ●. Zolang er minimaal één groepslid deze status heeft bij het leerdoel wordt deze in dit overzicht weergegeven.

Er kan gefilterd worden op niveau en periode om het overzicht specifiek te maken. Dit wordt ook meegenomen in het **Leerdoelenoverzicht**. Deze kan geopend worden met **Genereer hoofdgebied overzicht** (overzicht van alle leerdoelen) of met achter het leerdoel binnen een deelgebied (alleen de leerdoelen uit het deelgebied).

Om op 'papier' te werken is er op deze pagina de mogelijkheid om voor alle leerlingen uit de groep een Doelenboekje te downloaden.

Groups > Groep 5

Groep 5

Groepsnotities

Filter op niveau / periode / tag(s)

Download Leerdoelenboekjes voor de hele groep

Download

Toon de leerdoelen binnen het deelgebied

Aantallen (filter heeft effect)

1. Rekenen (concrete doelen)

5 Deelgebieden / 13 Leerdoelen

Getalbegrip en bewerkingen(1F)*

Getalbegrip en bewerkingen(1S)

Met en meetkunde(1F)

Tijd en datum(1F)

Verhoudingen, breuken en procenten(1F)

Genereer hoofdgebied overzicht

Open

Open

Open

Open

Open

1: Rekenen (Pluspunt 4)

1 Deelgebied / 1 Leerdoel

Breuken, verhoudingen, verbanden (1F)

Genereer hoofdgebied overzicht

Open

2. Taal / Spelling

Grammatica 1F

Grammatica 2F

Genereer hoofdgebied overzicht






Open

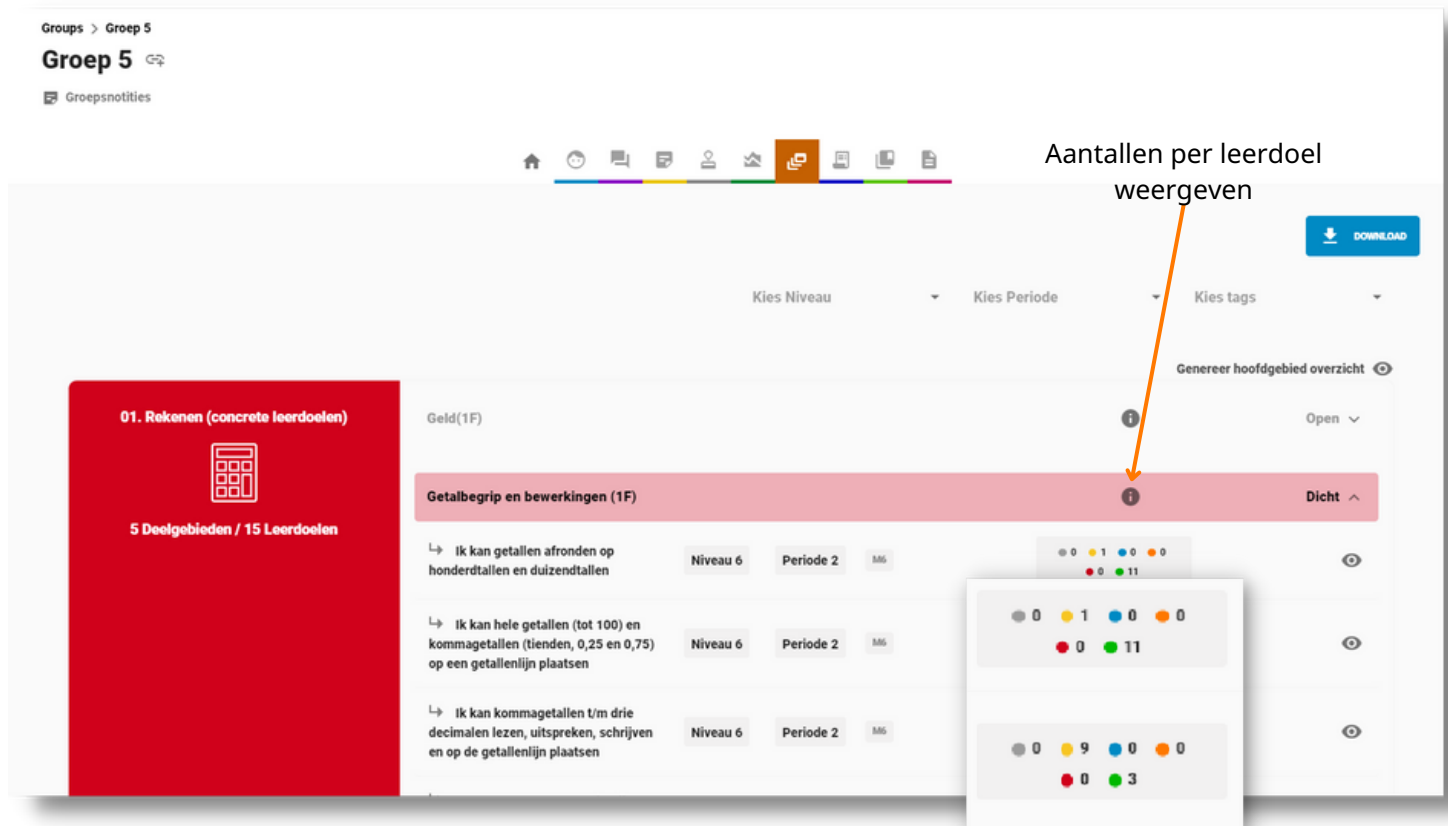
Open

Overzicht en betekenis van de aantallen


Door een deelgebieden te openen met **Open** ▼ worden de leerdoelen zichtbaar. Daarna kan er met **i** de aantallen van de statussen per leerdoel weergegeven worden.


Achter ieder leerdoel staat het aantal statussen. Het totaal is het aantal leerlingen in de groep.










-  Het leerdoel is niet gekoppeld aan de leerling veelal door ander niveau, handmatig verwijderd van het Persoonlijk LeerdoelenPlan.
-  Leerling is aan het werk met het leerdoel.
-  Leerdoel wordt in de huidige periode aangeboden. De leerling heeft nog geen instructie gehad / is nog niet begonnen met leerdoel.
-  Leerdoel uit voorgaande periode / niveau. Leerling heeft nog niet aan het leerdoel gewerkt. (Status wordt automatisch (standaard) toegekend aan leerdoelen met de blauwe status.)
-  Het leerdoel is niet behaald, maar het leerddoel wordt niet verder meer aangeboden.
-  Het leerdoel is behaald.




Groups > Groep 5

Groep 5 


 Groepsnotities


Kies Niveau ▼ Kies Periode ▼ Kies tags ▼


Genereer hoofdgebied overzicht 


01. Rekenen (concrete leerdoelen)





5 Deelgebieden / 15 Leerdoelen

Geld(1F)  Open ▼

Getalbegrip en bewerkingen (1F)  Dicht ^

↳ Ik kan getallen afronden op honderdtallen en duizendtallen Niveau 6 Periode 2 MS 

↳ Ik kan hele getallen (tot 100) en kommagetallen (tienden, 0,25 en 0,75) op een getallenlijn plaatsen Niveau 6 Periode 2 MS 

↳ Ik kan kommagetallen t/m drie decimalen lezen, uitspreken, schrijven en op de getallenlijn plaatsen Niveau 6 Periode 2 MS 

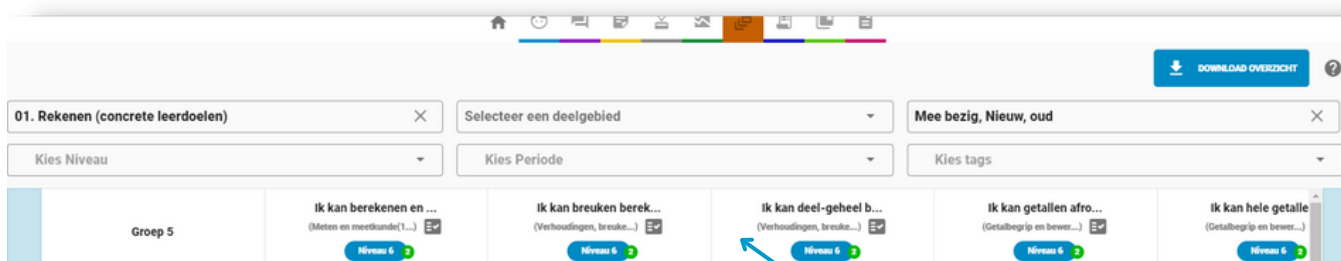
Aantallen per leerdoel weergegeven

Leerdoelenoverzicht genereren

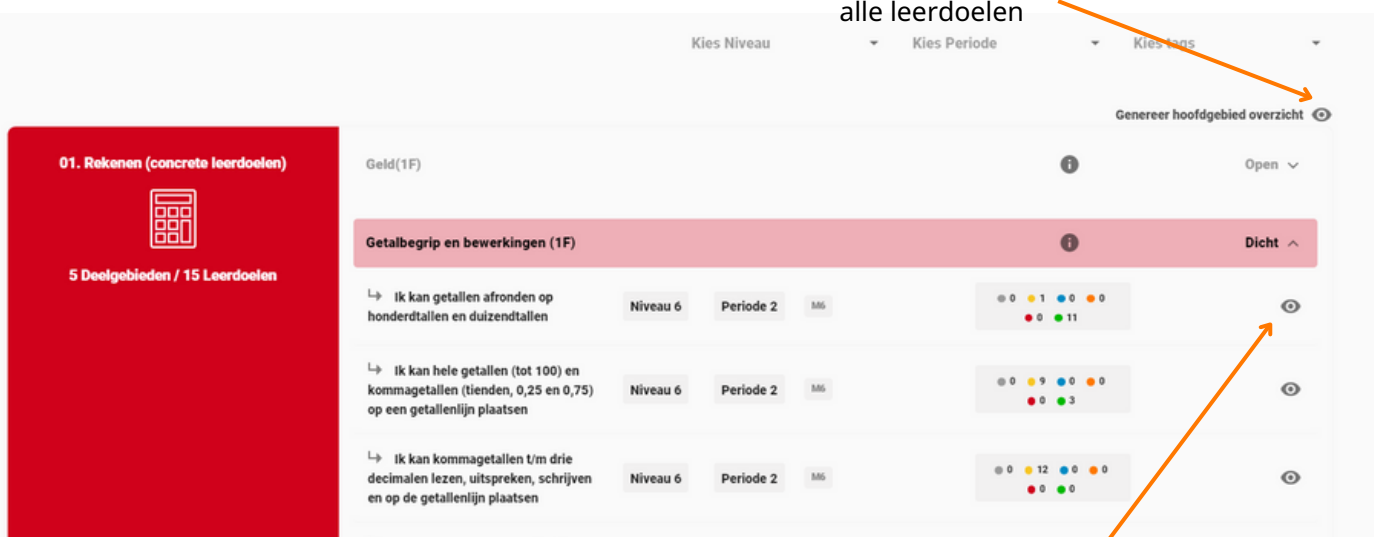
Er kan eenvoudig een Leerdoelenoverzicht gegenereerd worden met alle leerdoelen uit het hoofdgebied of per deelgebied.

Kies voor **GENEREER HOOFDGEBIED OVERZICHT** om een Leerdoelenoverzicht met alle getoonde (actieve) leerdoelen te maken. Het filter heeft hier invloed op.

Open een deelgebied met **Open** en klik achter één (van de) leerdoel(en) op **Open** om een Leerdoelenoverzicht van de getoonde (actieve) leerdoelen te maken.






Genereer Leerdoelenoverzicht
alle leerdoelen



Genereer Leerdoelenoverzicht
alleen leerdoelen uit deelgebied



Inzicht met het Leerdoelenoverzicht

Het Leerdoelenoverzicht die gegenereerd wordt vanuit PLP Overzicht leerkracht is gefilterd op de statussen   , omdat deze statussen bij **actieve statussen** behoren. Met het filter kan de leerkracht andere statussen erbij / eraf filteren.

In het Leerdoelenoverzicht kan de leerkracht vervolgens alle gewenste acties uitvoeren en inzichten verkrijgen.

Met DOWNLOAD OVERZICHT kan een PDF gedownload worden met de gekozen filters.

Klik op  om de legenda met uitleg te tonen.

Filter op hoofdgebied, deelgebied, niveau, periode

Filter statussen bij / eraf

Toon legenda

Groups > Groep 5

Groep 5

Groepsnotities

01. Rekenen (concrete leerdoelen)

Getalbegrip en bewerkingen (1F)

Mee bezig, Nieuw, oud

Kies Niveau


Kies Periode

Kies tags

Groep 5	Ik kan getallen afro... (Getalbegrip en bewer...)	Ik kan hele getallen... (Getalbegrip en bewer...)	Ik kan kommagetallen... (Getalbegrip en bewer...)	Ik ken de tafels t/m... (Getalbegrip en bewer...)
	Niveau 6 2	Niveau 6 2	Niveau 6 2	Niveau 6 2
	0 0 1 0 0 0 0 11	0 0 9 0 0 0 0 3	0 0 12 0 0 0 0 0	0 0 0 12 0 0 0 0
<div>Bas</div> <div>Voeg ondersteuning toe</div>	BEHAALD	MEE BEZIG	MEE BEZIG	NIEUW
<div>Billy</div> <div></div>	MEE BEZIG	MEE BEZIG	MEE BEZIG	NIEUW
<div>Bo</div> <div>Voeg ondersteuning toe</div>	BEHAALD	BEHAALD	MEE BEZIG	NIEUW
<div>Charly</div> <div></div>	BEHAALD	MEE BEZIG	MEE BEZIG	NIEUW

De 'snackbar' met opties

Wanneer er een status is geselecteerd verschijnt de 'snackbar' met acties voor de leerkracht.



2 Geselecteerd
2 items

Verander de status van de geselecteerde leerdoelen naar....

Behaald met opmerking

Deselecteer de statussen

Pas de voortgangsbolletjes aan voor de geselecteerde statussen (enkel mogelijk bij status ●)

Voeg stappenplan voor leerlingen toe (enkel mogelijk bij status ●)

PRIO geven / verwijderen

Chat

Wis Hulp / Klaar status

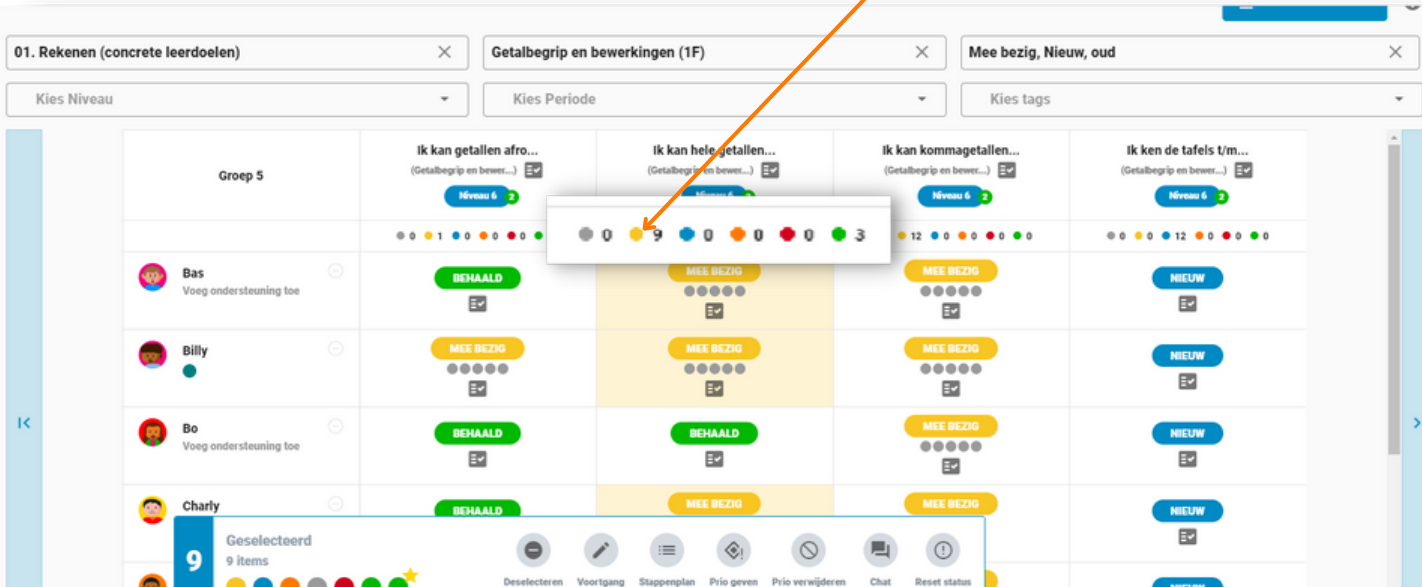
Persoonlijk bericht sturen naar geselecteerde statussen (leerlingen)

Voortgang aanpassen

VOEG TOE

Deselecteren Voortgang Stappenplan Prio geven Prio verwijderen Chat Reset status

(de)selecteer deze statussen in de kolom



01. Rekenen (concrete leerdoelen)

Kies Niveau

Kies Periode

Kies tags

Getalbegrip en bewerkingen (1F)

Mee bezig, Nieuw, oud

Groep 5

Ik kan getallen afro... (Getalbegrip en bewer...)

Ik kan hele getallen... (Getalbegrip en bewer...)

Ik kan kommagetallen... (Getalbegrip en bewer...)

Ik ken de tafels t/m... (Getalbegrip en bewer...)

Niveau 6

Bas Voeg ondersteuning toe

Billy

Bo Voeg ondersteuning toe

Charly

BEHAALD

MEE BEZIG

NIEUW

9 Geselecteerd
9 items

Deselecteren Voortgang Stappenplan Prio geven Prio verwijderen Chat Reset status